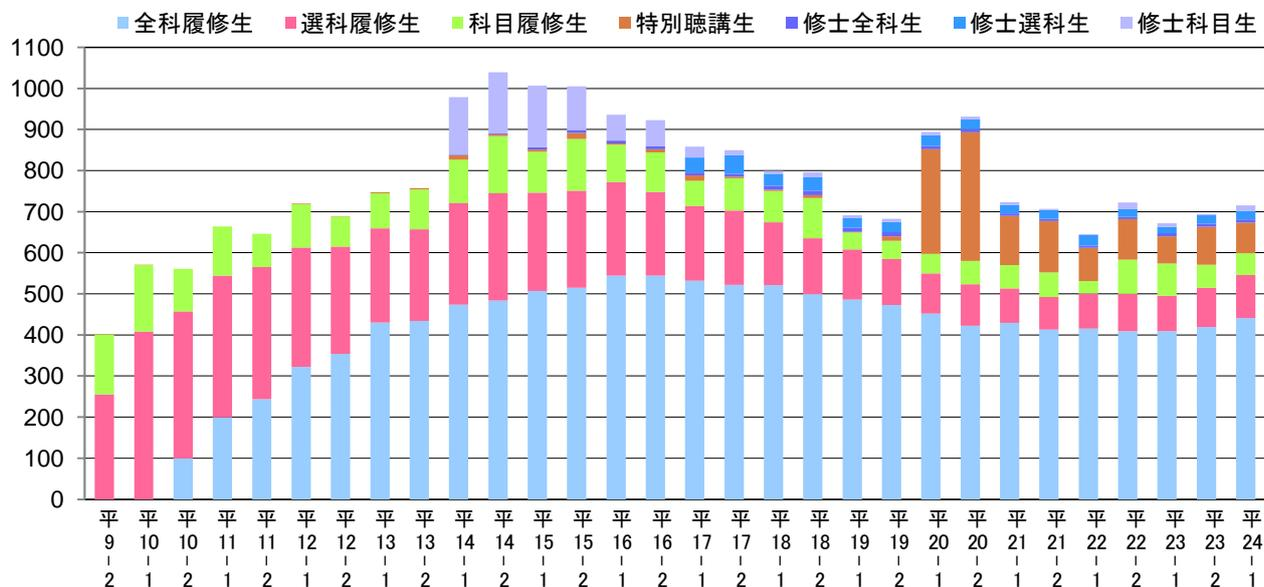


学生数の推移

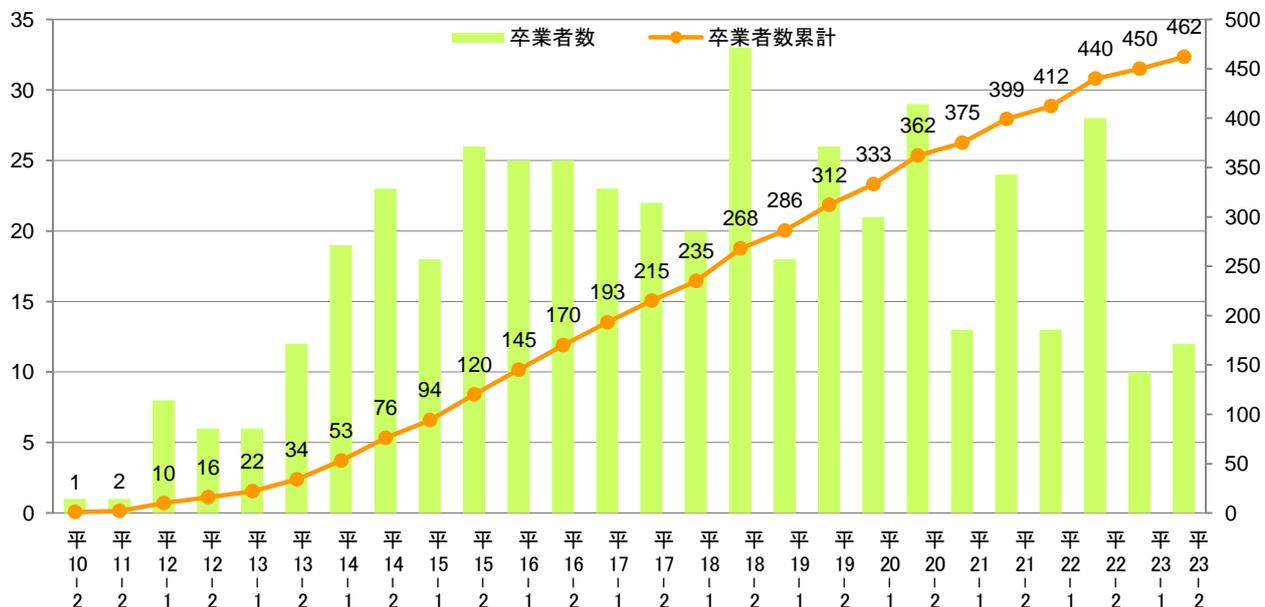
年度	学期	全体数	教養学部					大学院			
			全科履修生	選科履修生	科目履修生	特別聴講生	小計	修士全科生	修士選科生	修士科目生	小計
平成 9	2 学期	402	—	255	146	1	402	—	—	—	—
平成 10	1 学期	571	—	408	162	1	571	—	—	—	—
	2 学期	561	99	358	104	0	561	—	—	—	—
平成 11	1 学期	664	199	345	120	0	664	—	—	—	—
	2 学期	646	244	321	81	0	646	—	—	—	—
平成 12	1 学期	720	322	291	105	2	720	—	—	—	—
	2 学期	689	354	261	73	1	689	—	—	—	—
平成 13	1 学期	747	430	229	86	2	747	—	—	—	—
	2 学期	757	434	223	97	3	757	—	—	—	—
平成 14	1 学期	979	474	247	105	11	837	2	—	140	142
	2 学期	1,039	484	261	139	4	888	2	—	149	151
平成 15	1 学期	1,007	507	239	100	5	851	6	—	150	156
	2 学期	1,005	515	236	126	15	892	6	—	107	113
平成 16	1 学期	936	544	228	91	3	866	7	—	63	70
	2 学期	923	544	204	96	8	852	7	—	64	71
平成 17	1 学期	858	532	182	61	13	788	7	37	26	70
	2 学期	850	522	181	78	4	785	7	45	13	65
平成 18	1 学期	799	521	153	76	3	753	10	29	7	46
	2 学期	796	499	136	98	7	740	11	33	12	56
平成 19	1 学期	691	486	122	41	2	651	10	23	7	40
	2 学期	683	473	112	44	11	640	10	25	8	43
平成 20	1 学期	894	452	98	47	255	852	8	26	8	42
	2 学期	931	422	101	57	313	893	8	23	7	38
平成 21	1 学期	723	429	84	57	120	690	6	20	7	33
	2 学期	707	413	79	60	125	677	6	21	3	30
平成 22	1 学期	645	415	86	30	81	612	5	26	2	33
	2 学期	722	409	91	83	99	682	5	19	16	40
平成 23	1 学期	672	409	86	79	66	640	8	15	9	32
	2 学期	694	419	96	56	92	663	8	20	3	31
平成 24	1 学期	715	441	105	53	74	673	8	20	14	42



卒業生・修了生数

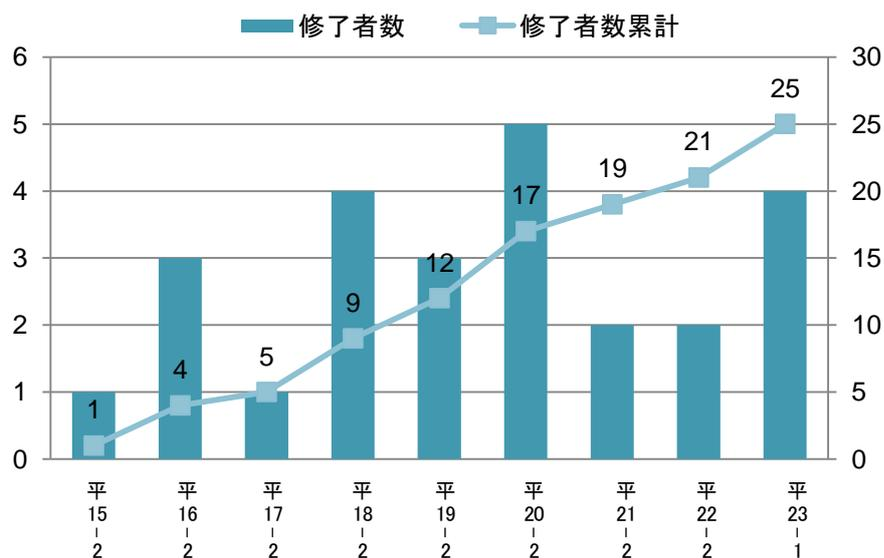
☆教養学部卒業生数

年度	学期	全体数	新コース					旧専攻					
			生活と福祉	心理と教育	社会と産業	人間と文化	自然と環境	生活と福祉	発達と教育	社会と経済	産業と技術	人間の探求	自然の理解
平成10	2学期	1	—	—	—	—	—	0	0	0	1	0	0
平成11	2学期	1	—	—	—	—	—	1	0	0	0	0	0
平成12	1学期	8	—	—	—	—	—	3	2	1	0	0	2
	2学期	6	—	—	—	—	—	4	1	0	0	0	1
平成13	1学期	6	—	—	—	—	—	2	3	0	0	1	0
	2学期	12	—	—	—	—	—	6	3	0	0	3	0
平成14	1学期	19	—	—	—	—	—	10	5	0	1	2	1
	2学期	23	—	—	—	—	—	8	6	4	3	2	0
平成15	1学期	18	—	—	—	—	—	8	5	1	2	2	0
	2学期	26	—	—	—	—	—	6	8	2	4	5	1
平成16	1学期	25	—	—	—	—	—	10	7	4	2	1	1
	2学期	25	—	—	—	—	—	10	8	3	0	4	0
平成17	1学期	23	—	—	—	—	—	9	9	2	0	2	1
	2学期	22	—	—	—	—	—	5	9	1	1	5	1
平成18	1学期	20	—	—	—	—	—	4	8	1	3	4	0
	2学期	33	—	—	—	—	—	8	16	4	1	2	2
平成19	1学期	18	—	—	—	—	—	6	5	1	0	2	4
	2学期	26	—	—	—	—	—	12	8	2	0	2	2
平成20	1学期	21	—	—	—	—	—	6	11	0	1	2	1
	2学期	29	—	—	—	—	—	8	13	1	2	4	1
平成21	1学期	13	0	0	0	1	0	3	4	3	0	1	1
	2学期	24	0	3	1	0	0	6	5	0	4	4	1
平成22	1学期	13	0	1	0	0	0	4	4	0	0	2	2
	2学期	28	5	5	7	2	0	3	4	0	1	1	0
平成23	1学期	10	1	1	0	2	0	3	2	0	1	0	0
	2学期	12	4	2	0	2	0	1	1	0	0	1	1
合計		462	10	12	8	7	0	146	147	30	27	52	23



☆大学院修了生数

年度	学期	合計	新プログラム						旧プログラム				
			生活健康科学	人間発達科学	臨床心理学	社会経営科学	文化情報学	自然環境科学	総合文化		政策経営	教育開発	臨床心理
									文化情報科学群	環境システム科学群			
平成 15	2 学期	1	-	-	-	-	-	-	1	0	0	0	0
平成 16	2 学期	3	-	-	-	-	-	-	1	1	0	1	0
平成 17	2 学期	1	-	-	-	-	-	-	0	0	0	0	1
平成 18	2 学期	4	-	-	-	-	-	-	2	1	0	1	0
平成 19	2 学期	3	-	-	-	-	-	-	1	0	1	0	1
平成 20	2 学期	5	-	-	-	-	-	-	1	1	1	2	0
平成 21	2 学期	2	-	-	-	-	-	-	1	0	1	0	0
平成 22	2 学期	2	0	1	0	0	0	0	0	0	0	1	0
平成 23	2 学期	4	0	0	1	2	1	0	0	0	0	0	0
合計		25	0	1	1	2	1	0	7	3	3	5	2

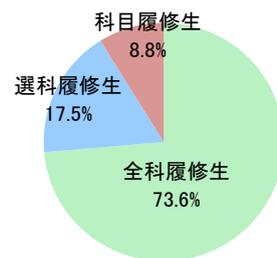
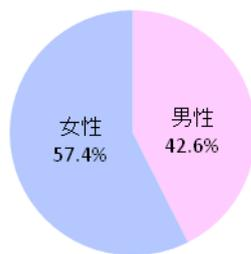


在学生の属性

【教養学部（特別聴講生を除く）】

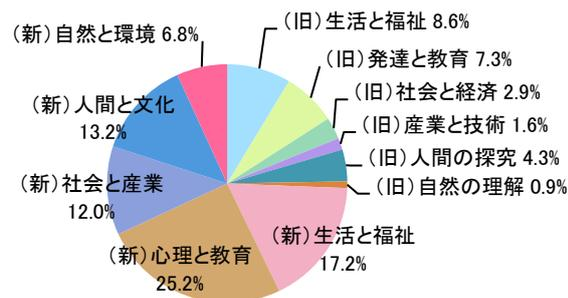
☆ 学生種類別・男女別在学生数

区分	男性	女性	合計
全科履修生	173	268	441
選科履修生	50	55	105
科目履修生	32	21	53
合計	255	344	599



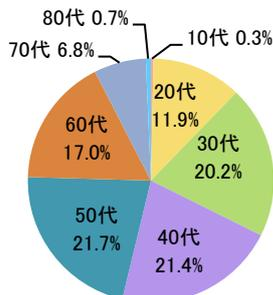
☆ 全科履修生コース（専攻）別人数

区分		人数	区分		人数
旧専攻	生活と福祉専攻	38	新コース	生活と福祉コース	76
	発達と教育専攻	32		心理と教育コース	111
	社会と経済専攻	13		社会と産業コース	53
	産業と技術専攻	7		人間と文化コース	58
	人間の探究専攻	19		自然と環境コース	30
	自然の理解専攻	4		合計	441



☆ 年齢別在学生数

区分	人数
15～19歳	2
20～29歳	71
30～39歳	121
40～49歳	128
50～59歳	130
60～69歳	102
70～79歳	41
80～89歳	4
合計	599



平均年齢

(全体) 47.9 歳
(男性) 48.6 歳
(女性) 47.3 歳

最高齢

(男性) 86 歳
(女性) 76 歳

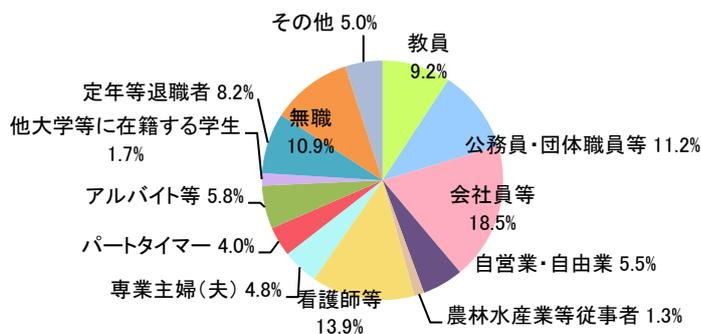
最年少

(男性) 19 歳
(女性) 18 歳

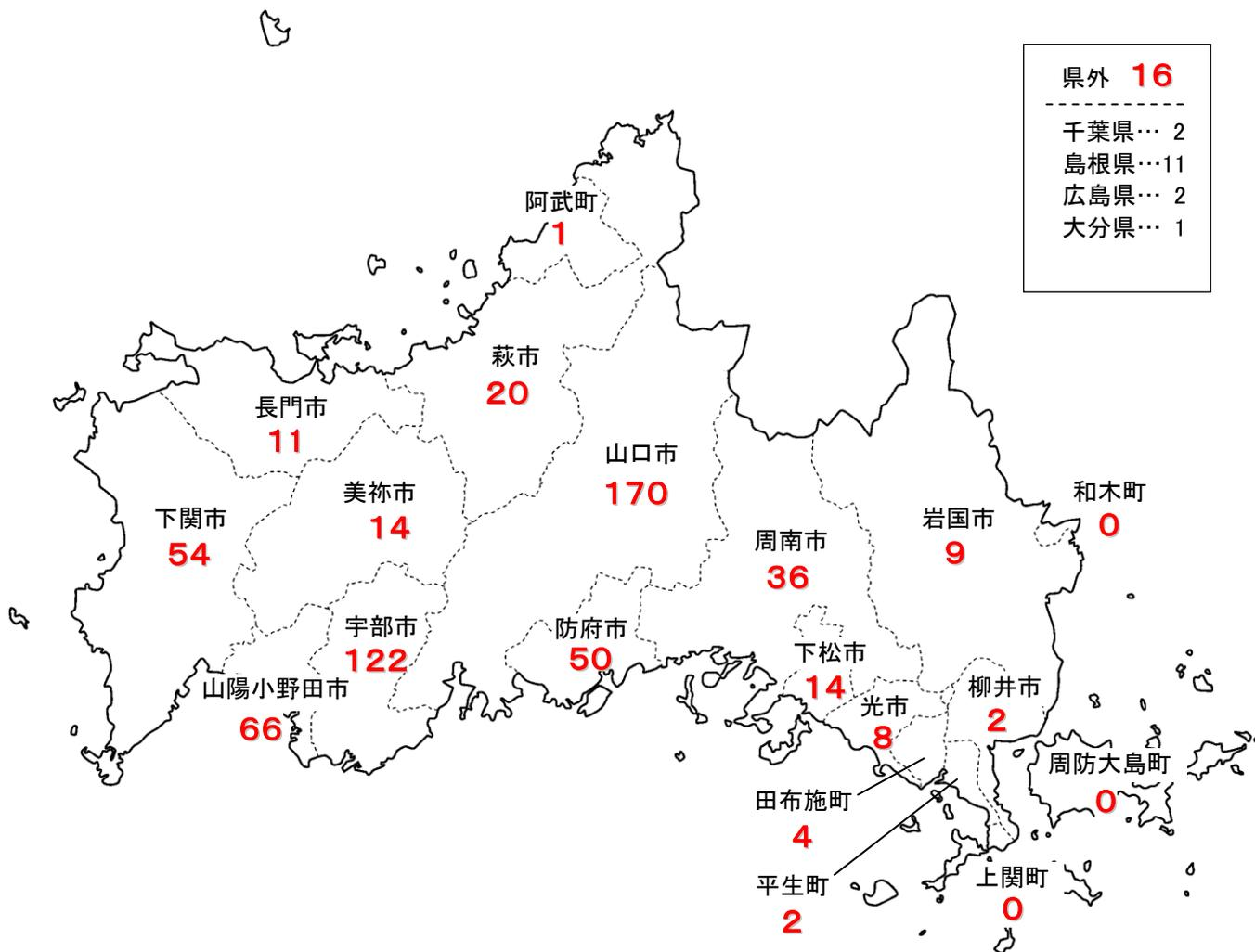
〈平成 24 年 5 月 12 日現在〉

☆ 職業別在学生数

区分	人数
教員	55
公務員・団体職員等	67
会社員等	111
自営業・自由業	33
農林水産業等従事者	8
看護師等	83
専業主婦(夫)	29
パートタイマー	24
アルバイト等	35
他大学等に在籍する学生	10
定年等退職者	49
無職	65
その他	30
合計	599



☆ 地域別在学学生数



市町名	人数	全体比	市町名	人数	全体比
下関市	54	9.0%	周南市	36	6.0%
宇部市	122	20.4%	山陽小野田市	66	11.0%
山口市	170	28.4%	周防大島町	0	0.0%
萩市	20	3.3%	和木町	0	0.0%
防府市	50	8.3%	上関町	0	0.0%
下松市	14	2.3%	田布施町	4	0.7%
岩国市	9	1.5%	平生町	2	0.3%
光市	8	1.3%	阿武町	1	0.2%
長門市	11	1.8%	山口県内計	583	97.3%
柳井市	2	0.3%	県外	16	2.7%
美祢市	14	2.3%	合計	599	100%

山口県内在住で他学習センター所属の在学学生数

126人

(内訳)

新潟学習センター…1人
 東京文京学習センター…1人
 山梨学習センター…1人
 愛知学習センター…1人
 京都学習センター…1人
 大阪学習センター…1人

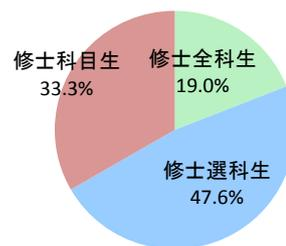
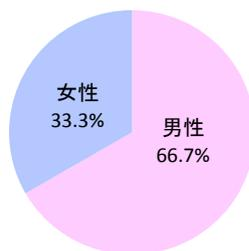
広島学習センター…61人
 福山サテライトスペース…1人
 徳島学習センター…1人
 福岡学習センター…5人
 北九州サテライトスペース…51人
 熊本学習センター…1人

在学生の属性

【大学院】

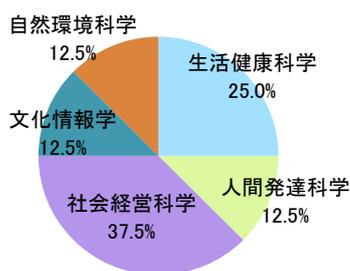
☆ 学生種類別・男女別在 student 数

区分	男性	女性	合計
修士全科学	7	1	8
修士選科学	11	9	20
修士科目生	10	4	14
合計	28	14	42



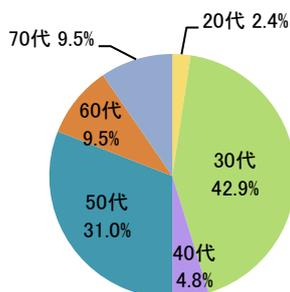
☆ 修士全科学プログラム別人数

区分	人数
生活健康科学	2
人間発達科学	1
臨床心理学	0
社会経営科学	3
文化情報学	1
自然環境科学	1
合計	8



☆ 年齢別在 student 数

区分	人数
18～19歳	0
20～29歳	1
30～39歳	18
40～49歳	2
50～59歳	13
60～69歳	4
70～79歳	4
合計	42



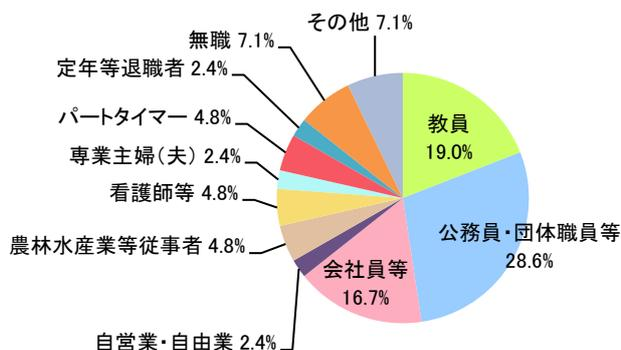
平均年齢
 (全体) 48.7歳
 (男性) 44.8歳
 (女性) 52.6歳

最高齢 最年少
 (男性) 74歳 (男性) 28歳
 (女性) 70歳 (女性) 33歳

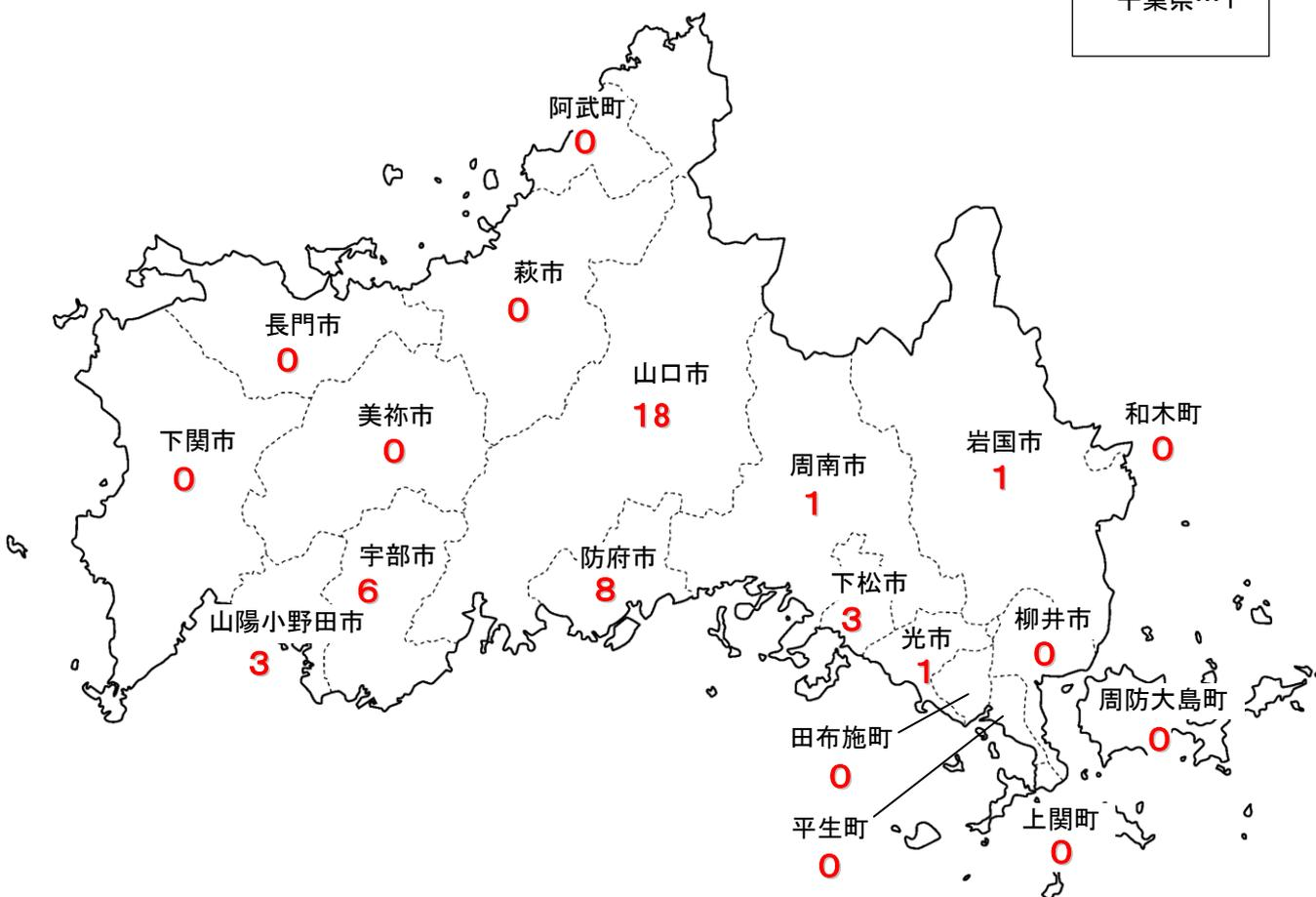
(平成24年5月12日現在)

☆ 職業別在 student 数

区分	人数
教員	8
公務員・団体職員等	12
会社員等	7
自営業・自由業	1
農林水産業等従事者	2
看護師等	2
専業主婦(夫)	1
パートタイマー	2
アルバイト等	0
他大学等に在籍する学生	0
定年等退職者	1
無職	3
その他	3
合計	42



☆ 地域別在学学生数



県外 1

千葉県…1

市町名	人数	全体比	市町名	人数	全体比
下関市	0	0.0%	周南市	1	2.4%
宇部市	6	14.3%	山陽小野田市	3	7.1%
山口市	18	42.9%	周防大島町	0	0.0%
萩市	0	0.0%	和木町	0	0.0%
防府市	8	19.0%	上関町	0	0.0%
下松市	3	7.1%	田布施町	0	0.0%
岩国市	1	2.4%	平生町	0	0.0%
光市	1	2.4%	阿武町	0	0.0%
長門市	0	0.0%	山口県内計	41	97.6%
柳井市	0	0.0%	県外	1	2.4%
美祢市	0	0.0%	合計	42	100%

山口県内在住で他学習
センター所属の在学学生数

4人

(内訳)
広島学習センター… 1人
北九州サテライトスペース… 3人

在学生の科目登録状況

【教養学部（特別聴講生を除く）】

☆ 登録科目数別人数（放送授業）

科目数	人数	全体比
0 科目	128	21.4%
1 科目	133	22.2%
2 科目	100	16.7%
3 科目	59	9.8%
4 科目	58	9.7%
5 科目	35	5.8%
6 科目	25	4.2%
7 科目	24	4.0%
8 科目	13	2.2%
9 科目	6	1.0%
10科目以上	18	3.0%
合計	599	100%

平均登録科目数(放送授業)

(全体) 2.7 科目
 (全科履修生) 2.9 科目
 (選科履修生) 2.6 科目
 (科目履修生) 1.6 科目

☆ 登録人数の多い科目（放送授業）

順位	科目名	メディア	人数
1	思春期・青年期の心理臨床('09)	R	31
2	今日のメンタルヘルス('11)	R	29
3	精神分析とユング心理学('11)	R	27
4	乳幼児心理学('12)	T	24
5	高齢者の生活保障('11)	T	23
6	心理臨床の基礎('08)	R	22
7	知的障害教育総論('10)	T	22
7	心理カウンセリング序説('09)	R	21
9	心理臨床とイメージ('10)	T	19
9	心理統計法('11)	T	19
11	心理学史('10)	T	19
12	発達心理学概論('11)	R	18
13	心の健康と病理('08)	R	17
14	基礎からの英文法('09)	R	16
14	英語講読('08)	R	16
14	特別支援教育基礎論('11)	R	16
14	人格心理学('09)	R	16
14	人口減少社会のライフスタイル('11)	T	16
14	循環器病の健康科学('11)	T	16

R…ラジオ科目 T…テレビ科目

【大学院】

☆ 登録科目数別人数（放送授業）

科目数	人数	全体比
0 科目	3	7.1%
1 科目	22	52.4%
2 科目	9	21.4%
3 科目	3	7.1%
4 科目	1	2.4%
5 科目	1	2.4%
6 科目	1	4.8%
7 科目	2	0.0%
8 科目	0	0.0%
9 科目	0	0.0%
10科目以上	0	3.2%
合計	42	100%

平均登録科目数(放送授業)

(全体) 1.9 科目
 (修士全科生) 2.5 科目
 (修士選科生) 2.1 科目
 (修士科目生) 1.1 科目

☆ 登録人数の多い科目（放送授業）

順位	科目名	メディア	人数
1	大学のマネジメント('08)	R	9
2	食健康科学('09)	T	5
2	発達心理学特論('11)	T	5
2	道徳性形成・徳育論('11)	R	5
5	心理・教育統計法特論('09)	R	3
5	生活リスクマネジメント('11)	R	3
5	生命環境科学Ⅱ('08)	T	3
8	障害児・障害者心理学特論('08)	R	2
8	精神医学特論('10)	R	2
8	産業立地と地域経済('12)	T	2
8	基礎情報科学('09)	R	2
8	物質環境科学Ⅱ('08)	T	2
8	スポーツ・健康科学('09)	R	2
8	社会心理学特論('09)	T	2
8	生活健康研究('09)	R	2
8	現代地球科学('11)	T	2
8	複雑システム科学('07)	T	2
8	途上国の開発政策('09)	T	2
8	生命環境科学Ⅰ('10)	T	2
8	情報学の新展開('12)	R	2

R…ラジオ科目 T…テレビ科目