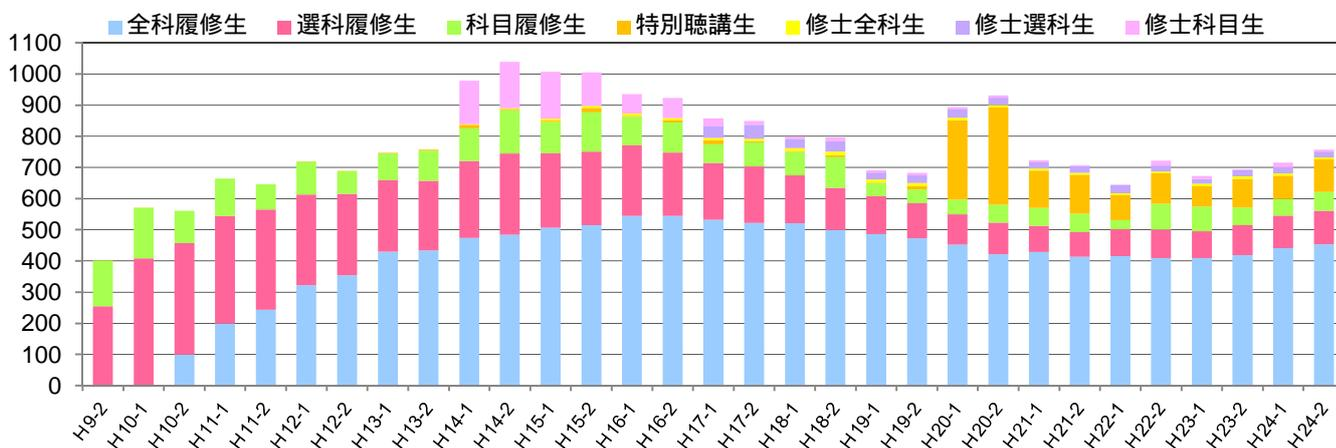


# 学生数の推移

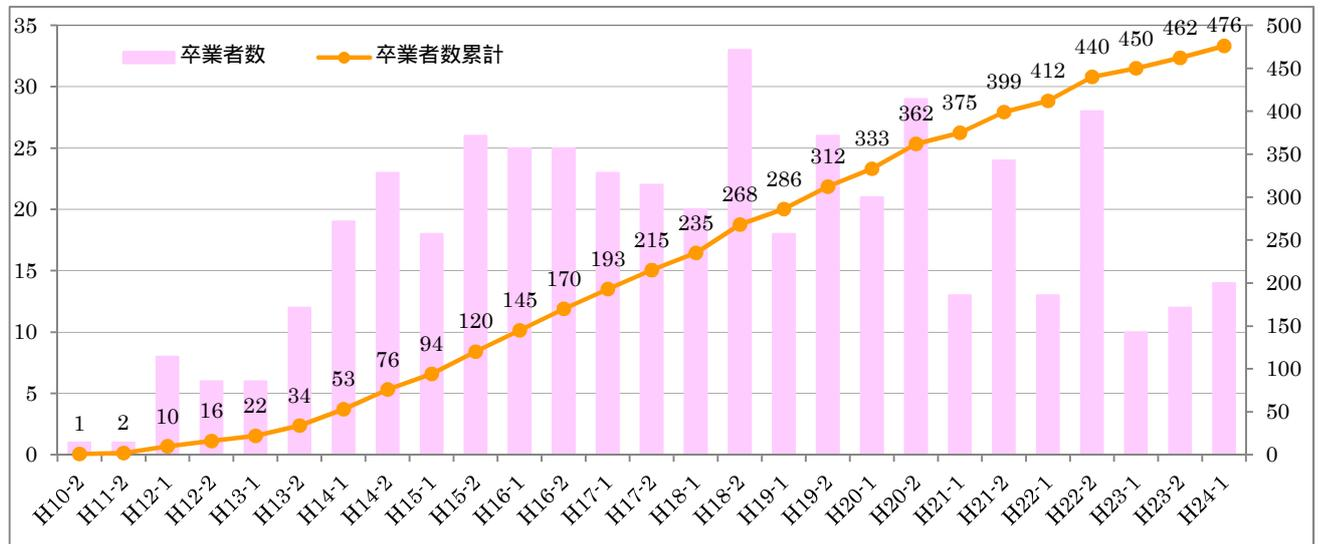
年度	学期	合計数	教養学部					大学院			
			全科履修生	選科履修生	科目履修生	特別聴講生	小計	修士全科生	修士選科生	修士科目生	小計
平成 9	2 学期	402	—	255	146	1	402	—	—	—	—
平成 10	1 学期	571	—	408	162	1	571	—	—	—	—
	2 学期	561	99	358	104	0	561	—	—	—	—
平成 11	1 学期	664	199	345	120	0	664	—	—	—	—
	2 学期	646	244	321	81	0	646	—	—	—	—
平成 12	1 学期	720	322	291	105	2	720	—	—	—	—
	2 学期	689	354	261	73	1	689	—	—	—	—
平成 13	1 学期	747	430	229	86	2	747	—	—	—	—
	2 学期	757	434	223	97	3	757	—	—	—	—
平成 14	1 学期	979	474	247	105	11	837	2	—	140	142
	2 学期	1,039	484	261	139	4	888	2	—	149	151
平成 15	1 学期	1,007	507	239	100	5	851	6	—	150	156
	2 学期	1,005	515	236	126	15	892	6	—	107	113
平成 16	1 学期	936	544	228	91	3	866	7	—	63	70
	2 学期	923	544	204	96	8	852	7	—	64	71
平成 17	1 学期	858	532	182	61	13	788	7	37	26	70
	2 学期	850	522	181	78	4	785	7	45	13	65
平成 18	1 学期	799	521	153	76	3	753	10	29	7	46
	2 学期	796	499	136	98	7	740	11	33	12	56
平成 19	1 学期	691	486	122	41	2	651	10	23	7	40
	2 学期	683	473	112	44	11	640	10	25	8	43
平成 20	1 学期	894	452	98	47	255	852	8	26	8	42
	2 学期	931	422	101	57	313	893	8	23	7	38
平成 21	1 学期	723	429	84	57	120	690	6	20	7	33
	2 学期	707	413	79	60	125	677	6	21	3	30
平成 22	1 学期	645	415	86	30	81	612	5	26	2	33
	2 学期	722	409	91	83	99	682	5	19	16	40
平成 23	1 学期	672	409	86	79	66	640	8	15	9	32
	2 学期	694	419	96	56	92	663	8	20	3	31
平成 24	1 学期	715	441	105	53	74	673	8	20	14	42
	2 学期	757	453	108	60	105	726	6	19	6	31



# 卒業生・修了生数

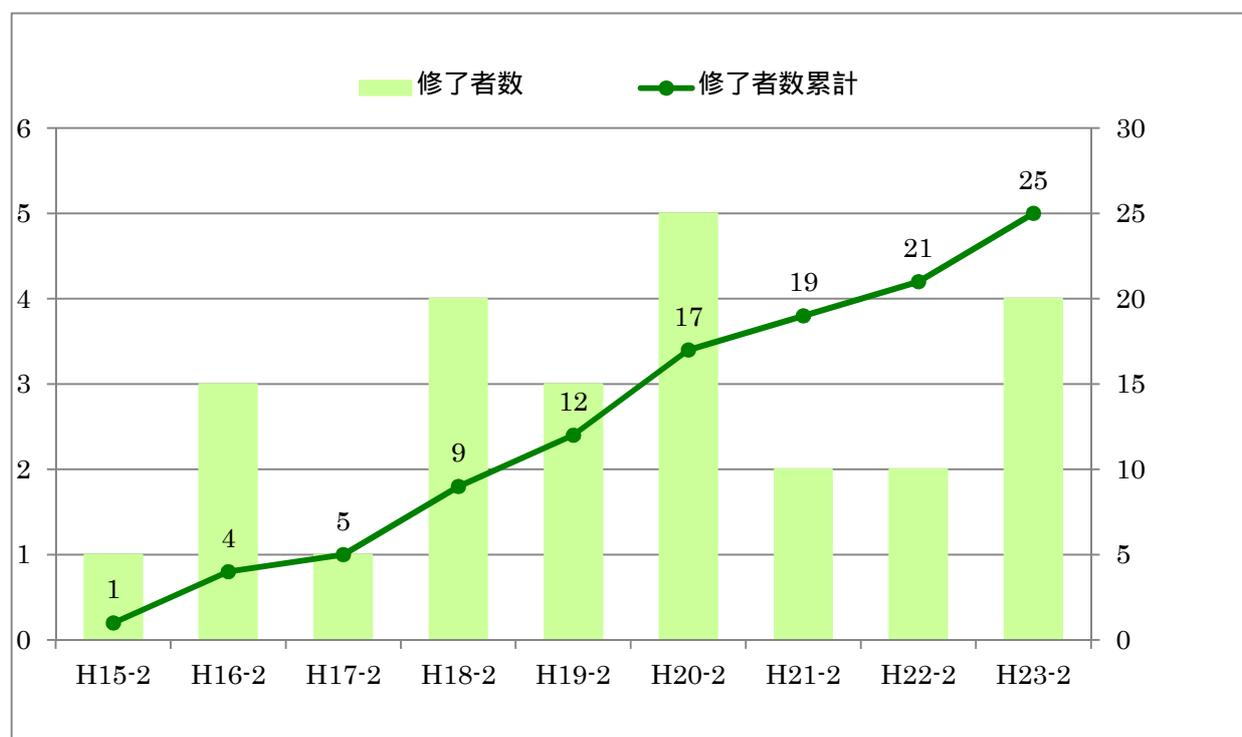
## ☆教養学部卒業生数

年度	学期	全体数	新コース					旧専攻					
			生活と福祉	心理と教育	社会と産業	人間と文化	自然と環境	生活と福祉	発達と教育	社会と経済	産業と技術	人間の探求	自然の理解
平成 10	2 学期	1	—	—	—	—	—	0	0	0	1	0	0
平成 11	2 学期	1	—	—	—	—	—	1	0	0	0	0	0
平成 12	1 学期	8	—	—	—	—	—	3	2	1	0	0	2
	2 学期	6	—	—	—	—	—	4	1	0	0	0	1
平成 13	1 学期	6	—	—	—	—	—	2	3	0	0	1	0
	2 学期	12	—	—	—	—	—	6	3	0	0	3	0
平成 14	1 学期	19	—	—	—	—	—	10	5	0	1	2	1
	2 学期	23	—	—	—	—	—	8	6	4	3	2	0
平成 15	1 学期	18	—	—	—	—	—	8	5	1	2	2	0
	2 学期	26	—	—	—	—	—	6	8	2	4	5	1
平成 16	1 学期	25	—	—	—	—	—	10	7	4	2	1	1
	2 学期	25	—	—	—	—	—	10	8	3	0	4	0
平成 17	1 学期	23	—	—	—	—	—	9	9	2	0	2	1
	2 学期	22	—	—	—	—	—	5	9	1	1	5	1
平成 18	1 学期	20	—	—	—	—	—	4	8	1	3	4	0
	2 学期	33	—	—	—	—	—	8	16	4	1	2	2
平成 19	1 学期	18	—	—	—	—	—	6	5	1	0	2	4
	2 学期	26	—	—	—	—	—	12	8	2	0	2	2
平成 20	1 学期	21	—	—	—	—	—	6	11	0	1	2	1
	2 学期	29	—	—	—	—	—	8	13	1	2	4	1
平成 21	1 学期	13	0	0	0	1	0	3	4	3	0	1	1
	2 学期	24	0	3	1	0	0	6	5	0	4	4	1
平成 22	1 学期	13	0	1	0	0	0	4	4	0	0	2	2
	2 学期	28	5	5	7	2	0	3	4	0	1	1	0
平成 23	1 学期	10	1	1	0	2	0	3	2	0	1	0	0
	2 学期	12	4	2	0	2	0	1	1	0	0	1	1
平成 24	1 学期	14	7	2	2	1	0	1	0	0	0	0	1
合 計		476	17	14	10	8	0	147	147	30	27	52	24



## ☆大学院修士生数

年度	学期	合計	新プログラム						旧プログラム				
			生活健康科学	人間発達科学	臨床心理学	社会経営科学	文化情報学	自然環境科学	総合文化		政策経営	教育開発	臨床心理
									文化情報科学群	環境システム科学群			
平成 15	2 学期	1	-	-	-	-	-	-	1	0	0	0	0
平成 16	2 学期	3	-	-	-	-	-	-	1	1	0	1	0
平成 17	2 学期	1	-	-	-	-	-	-	0	0	0	0	1
平成 18	2 学期	4	-	-	-	-	-	-	2	1	0	1	0
平成 19	2 学期	3	-	-	-	-	-	-	1	0	1	0	1
平成 20	2 学期	5	-	-	-	-	-	-	1	1	1	2	0
平成 21	2 学期	2	-	-	-	-	-	-	1	0	1	0	0
平成 22	2 学期	2	0	1	0	0	0	0	0	0	0	1	0
平成 23	2 学期	4	0	0	1	2	1	0	0	0	0	0	0
合計		25	0	1	1	2	1	0	7	3	3	5	2

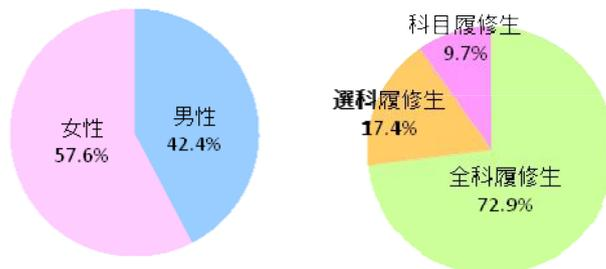


## 在学生の属性

【教養学部（特別聴講生を除く）】

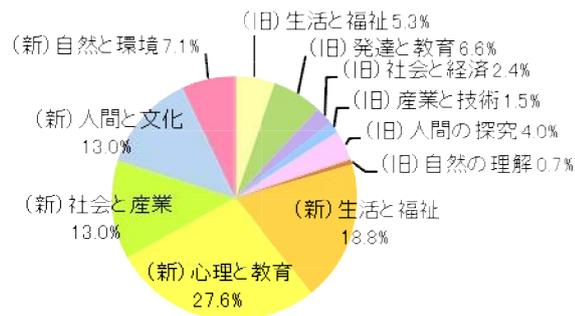
### ☆ 学生種類別・男女別在学生数

区分	男性	女性	合計
全科履修生	182	271	453
選科履修生	48	60	108
科目履修生	33	27	60
合計	263	358	621



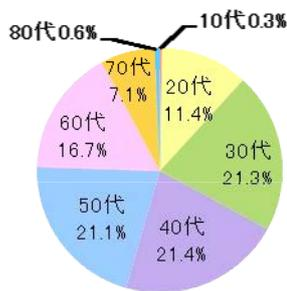
### ☆ 専攻・コース別人数（全科履修生）

区分		人数	区分		人数
旧専攻	生活と福祉専攻	24	新コース	生活と福祉コース	85
	発達と教育専攻	30		心理と教育コース	125
	社会と経済専攻	11		社会と産業コース	59
	産業と技術専攻	7		人間と文化コース	59
	人間の探究専攻	18		自然と環境コース	32
	自然の理解専攻	3		合計	453



### ☆ 年齢別在学生数

区分	人数
10代	2
20代	71
30代	132
40代	133
50代	131
60代	104
70代	44
80代	4
合計	621



#### 平均年齢

(全体) 47.8歳  
(男性) 49.2歳  
(女性) 46.7歳

#### 最高齢

(男性) 86歳  
(女性) 75歳

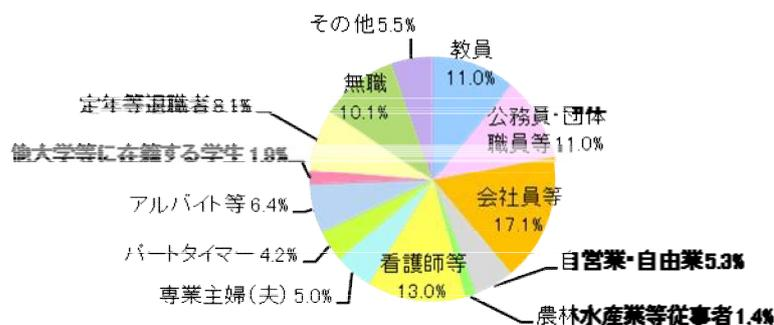
#### 最年少

(男性) 19歳  
(女性) 19歳

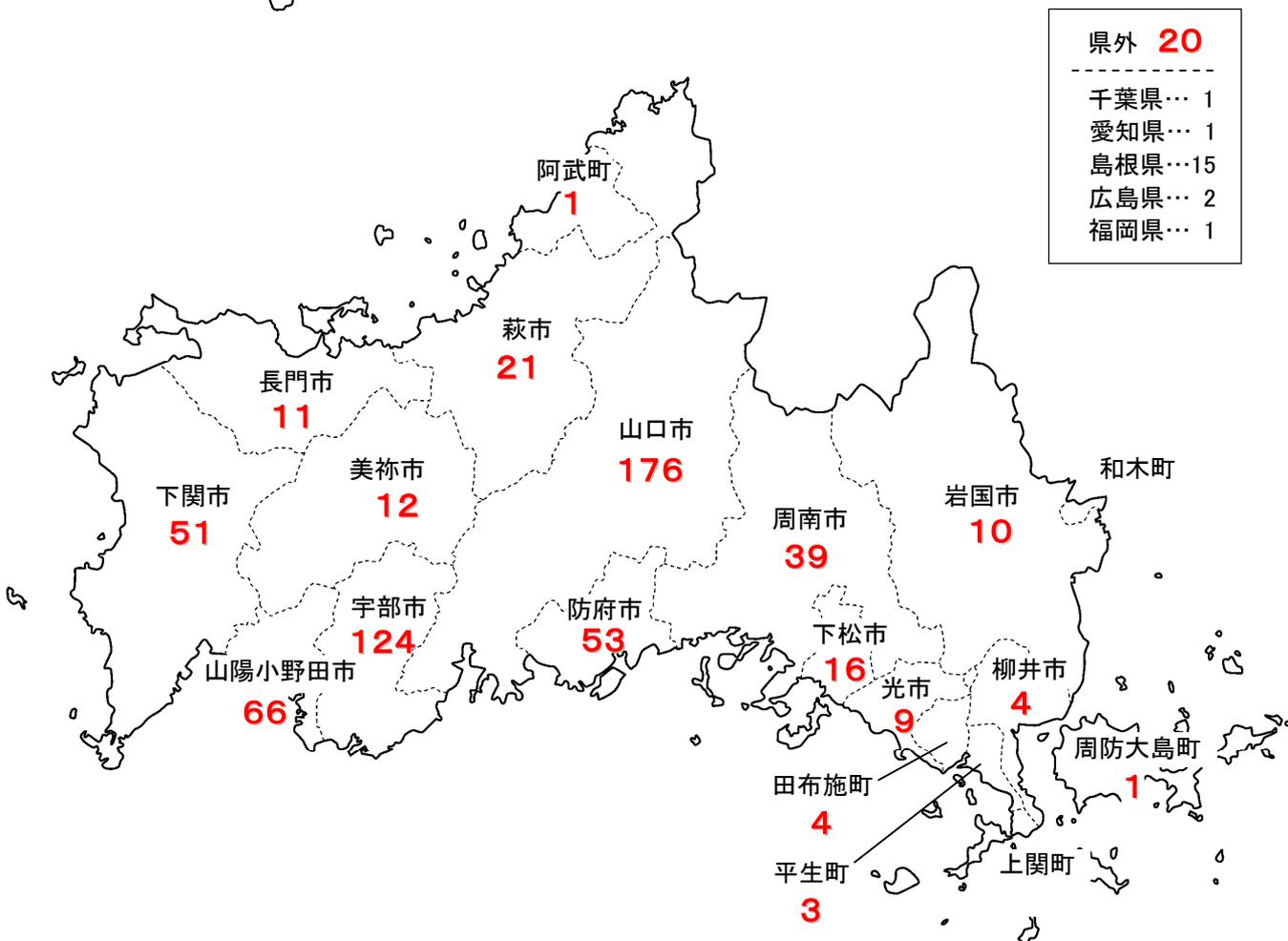
〈平成24年11月6日現在〉

### ☆ 職業別在学生数

区分	人数
教員	68
公務員・団体職員等	68
会社員等	106
自営業・自由業	33
農林水産業等従事者	9
看護師等	81
専業主婦(夫)	31
パートタイマー	26
アルバイト等	40
他大学等に在籍する学生	12
定年等退職者	50
無職	63
その他	34
合計	621



☆ 地域別在学学生数



市町名	人数	全体比	市町名	人数	全体比
下関市	51	8.2%	周南市	39	6.3%
宇部市	124	20.0%	山陽小野田市	66	10.6%
山口市	176	28.3%	周防大島町	1	0.2%
萩市	21	3.4%	和木町	0	-
防府市	53	8.5%	上関町	0	-
下松市	16	2.6%	田布施町	4	0.6%
岩国市	10	1.6%	平生町	3	0.5%
光市	9	1.5%	阿武町	1	0.2%
長門市	11	1.8%	山口県内計	601	96.8%
柳井市	4	0.6%	県外	20	3.2%
美祢市	12	1.9%	合計	621	100%

山口県内在住で他学習センター所属の在学学生数

116人

(内訳)

東京多摩学習センター…1人  
 千葉学習センター…2人  
 京都学習センター…1人  
 大阪学習センター…1人

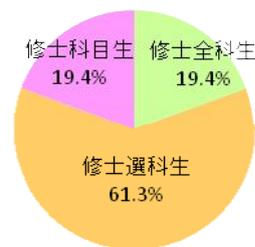
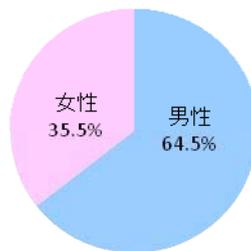
広島学習センター…55人  
 徳島学習センター…1人  
 福岡学習センター…4人  
 北九州サテライトスペース…51人

# 在学生の属性

## 【大学院】

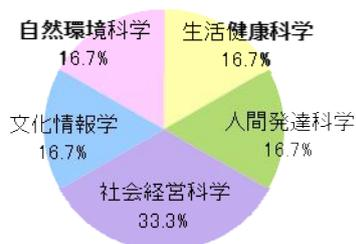
### ☆ 学生種類別・男女別在 student 数

区 分	男性	女性	合計
修 士 全 科 生	5	1	6
修 士 選 科 生	11	8	19
修 士 科 目 生	4	2	6
合 計	20	11	31



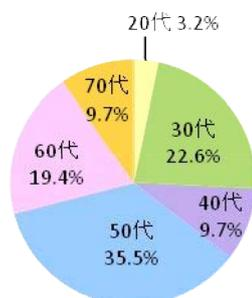
### ☆ プログラム別人数（修士全科生）

区 分	人数
生活健康科学	1
人間発達科学	1
臨床心理学	0
社会経営科学	2
文化情報学	1
自然環境科学	1
合 計	6



### ☆ 年齢別在 student 数

区 分	人数
10 代	0
20 代	1
30 代	7
40 代	3
50 代	11
60 代	6
70 代	3
合 計	31



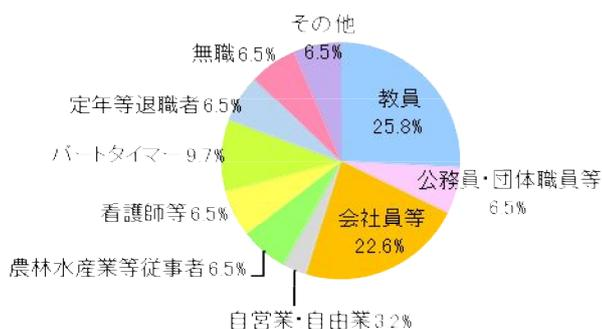
平均年齢  
 (全体) 51.7 歳  
 (男性) 49.0 歳  
 (女性) 56.8 歳

最高齢                      最年少  
 (男性) 74 歳                  (男性) 28 歳  
 (女性) 71 歳                  (女性) 36 歳

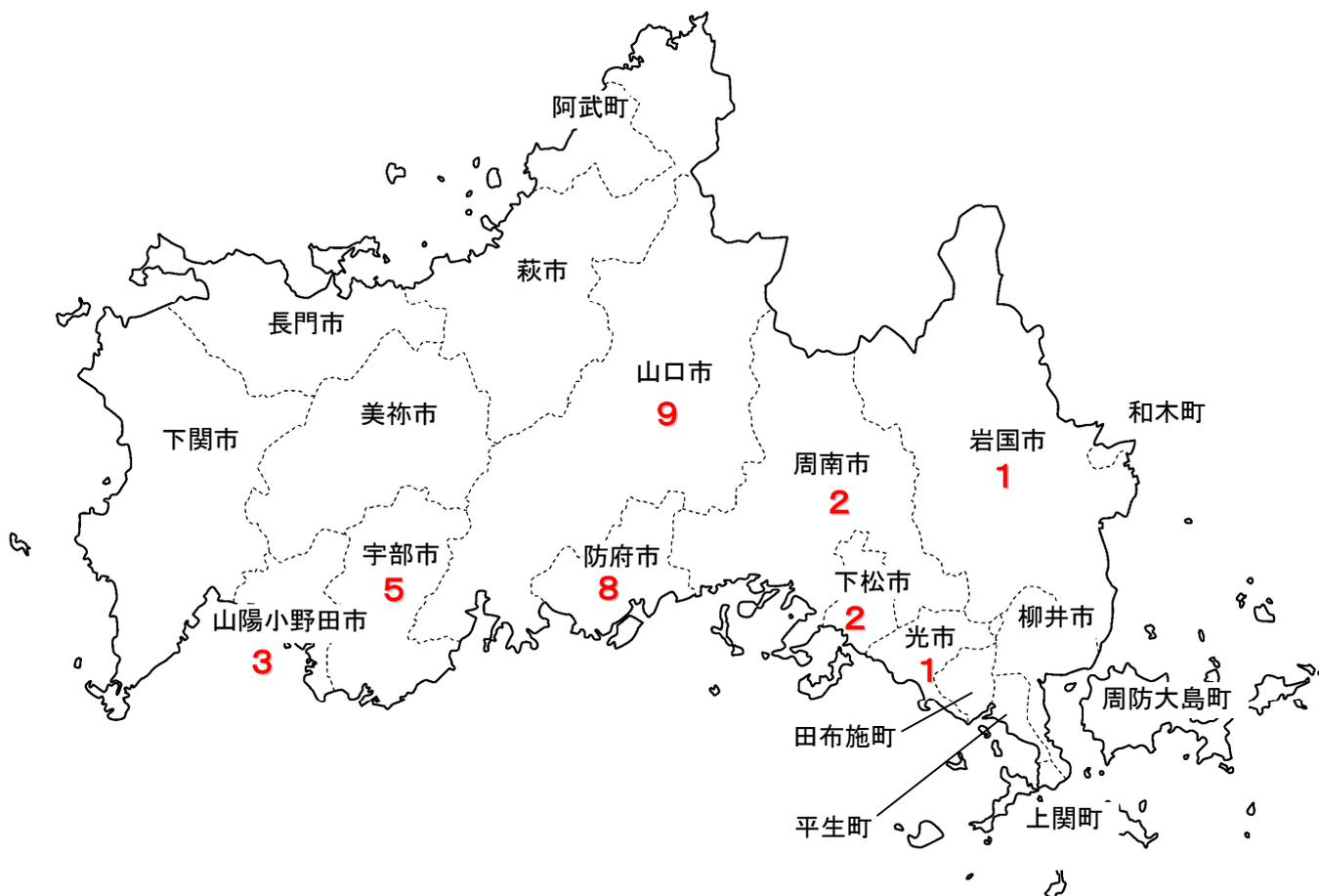
〈平成 24 年 11 月 6 日現在〉

### ☆ 職業別在 student 数

区 分	人数
教 員	8
公務員・団体職員等	2
会 社 員 等	7
自 営 業 ・ 自 由 業	1
農林水産業等従事者	2
看 護 師 等	2
専 業 主 婦 ( 夫 )	0
パートタイマー	3
ア ル バ イ ト 等	0
他大学等に在籍する学生	0
定 年 等 退 職 者	2
無 職	2
そ の 他	2
合 計	31



☆ 地域別在学学生数



市町名	人数	全体比	市町名	人数	全体比
下関市	0	-	周南市	2	6.5%
宇部市	5	16.1%	山陽小野田市	3	9.7%
山口市	9	29.0%	周防大島町	0	-
萩市	0	-	和木町	0	-
防府市	8	25.8%	上関町	0	-
下松市	2	6.5%	田布施町	0	-
岩国市	1	3.2%	平生町	0	-
光市	1	3.2%	阿武町	0	-
長門市	0	-	山口県内計	31	100%
柳井市	0	-	県外	0	-
美祢市	0	-	合計	31	100%

山口県内在住で他学習  
センター所属の在学学生数

4人

(内訳)  
 広島学習センター…1人  
 福岡学習センター…1人  
 北九州サテライトスペース…2人

## 在学生の科目登録状況

【教養学部（特別聴講生を除く）】

☆ 登録科目数別人数（放送授業）

科目数	人数	全体比
0 科目	126	20.3%
1 科目	127	20.4%
2 科目	102	16.4%
3 科目	65	10.5%
4 科目	64	10.3%
5 科目	52	8.4%
6 科目	26	4.2%
7 科目	19	3.1%
8 科目	15	2.4%
9 科目	10	1.6%
10科目以上	15	2.4%
合計	621	100%

平均登録科目数(放送授業)

(全体) 3.5 科目

(全科履修生) 4.0 科目

(選科履修生) 2.8 科目

(科目履修生) 1.9 科目

☆ 登録人数の多い科目（放送授業）

順位	科目名	メディア	人数
1	心理と教育を学ぶために('12)	R	33
2	基礎からの英文法('09)	R	32
3	交通心理学('12)	TV	30
4	教育心理学概論('09)	R	25
4	心理臨床の基礎('08)	R	25
4	乳幼児心理学('12)	TV	25
7	記憶の心理学('08)	TV	24
8	思春期・青年期の心理臨床('09)	R	23
9	教育と心理の巨人たち('10)	R	22
9	心の健康と病理('08)	R	22
9	食と健康('12)	TV	22
12	心理統計法('11)	TV	21
12	知的障害教育総論('10)	TV	21
14	発達心理学概論('11)	R	20
14	運動と健康('09)	TV	20
14	認知神経科学('12)	TV	20
17	今日のメンタルヘルス('11)	R	19
17	精神分析とユング心理学('11)	R	19
17	疾病の回復を促進する薬('07)	TV	19
17	心理学概論('12)	TV	19
17	身近な統計('12)	TV	19

R…ラジオ科目 T…テレビ科目

【大学院】

☆ 登録科目数別人数（放送授業）

科目数	人数	全体比
0 科目	3	9.7%
1 科目	14	45.1%
2 科目	6	19.4%
3 科目	6	19.4%
4 科目	2	6.4%
5 科目	0	-
6 科目	0	-
7 科目	0	-
8 科目	0	-
9 科目	0	-
10科目以上	0	-
合計	31	100%

平均登録科目数(放送授業)

(全体) 1.8 科目

(修士全科生) 3.0 科目

(修士選科生) 1.7 科目

(修士科目生) 1.3 科目

☆ 登録人数の多い科目（放送授業）

順位	科目名	メディア	人数
1	現代地球科学('11)	TV	5
2	臨床心理面接特論('07)	R	3
2	物質環境科学('09)	TV	3
4	ことばと情報('09)	R	2
4	パーソナル・ネットワーク論('12)	R	2
4	教育行政と学校経営('12)	R	2
4	心理・教育統計法特論('09)	R	2
4	哲学史における生命概念('10)	R	2
4	臨床心理学特論('11)	R	2
4	eラーニングの理論と実践('12)	TV	2
4	居住環境整備論('12)	TV	2
4	教育文化論特論('11)	TV	2
4	食健康科学('09)	TV	2
4	人類学研究('10)	TV	2
4	発達心理学特論('11)	TV	2
4	物質環境科学Ⅱ('08)	TV	2

R…ラジオ科目 T…テレビ科目